

Clan Armata Brancaleone

Falcon BMS, COME INIZIARE! (installazione)

Autore

=^AB^=X Ray

Messaggio

Oggetto: Falcon BMS, COME INIZIARE! (installazione) Lun Feb 04, 2013 4:16 pm

Guida installazione e prima configurazione Falcon BMS (aggiornata all'update 4)

Requisiti per l'installazione:

1)Copia del gioco Falcon 4.0 della Micropose (basta l'immagine montata, non serve l'installazione)
importantissimo: serve il gioco Falcon 4.0 della Micropose, non va bene Falcon Allied Force!!!

2)Falcon 4.0 BMS 4.32 Pacchetto di installazione di base [Download](#)

3)Falcon 4.0 BMS 4.32 Update 1/2/3/4

up1 [Dwn](#) [Up1](#)

up2 [Dwn](#) [up2](#)

up3 [Dwn](#) [up3](#)

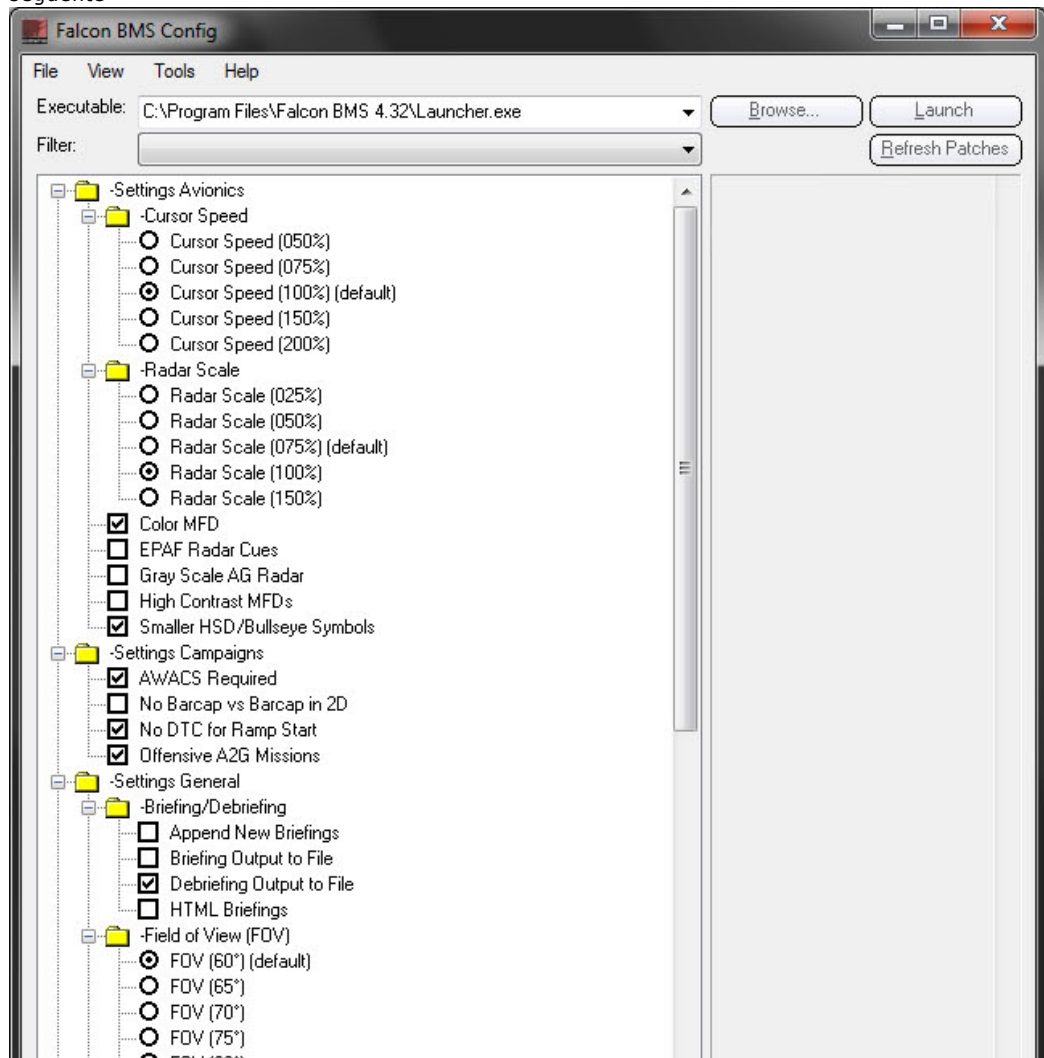
up4 [Dwn](#) [up4](#)

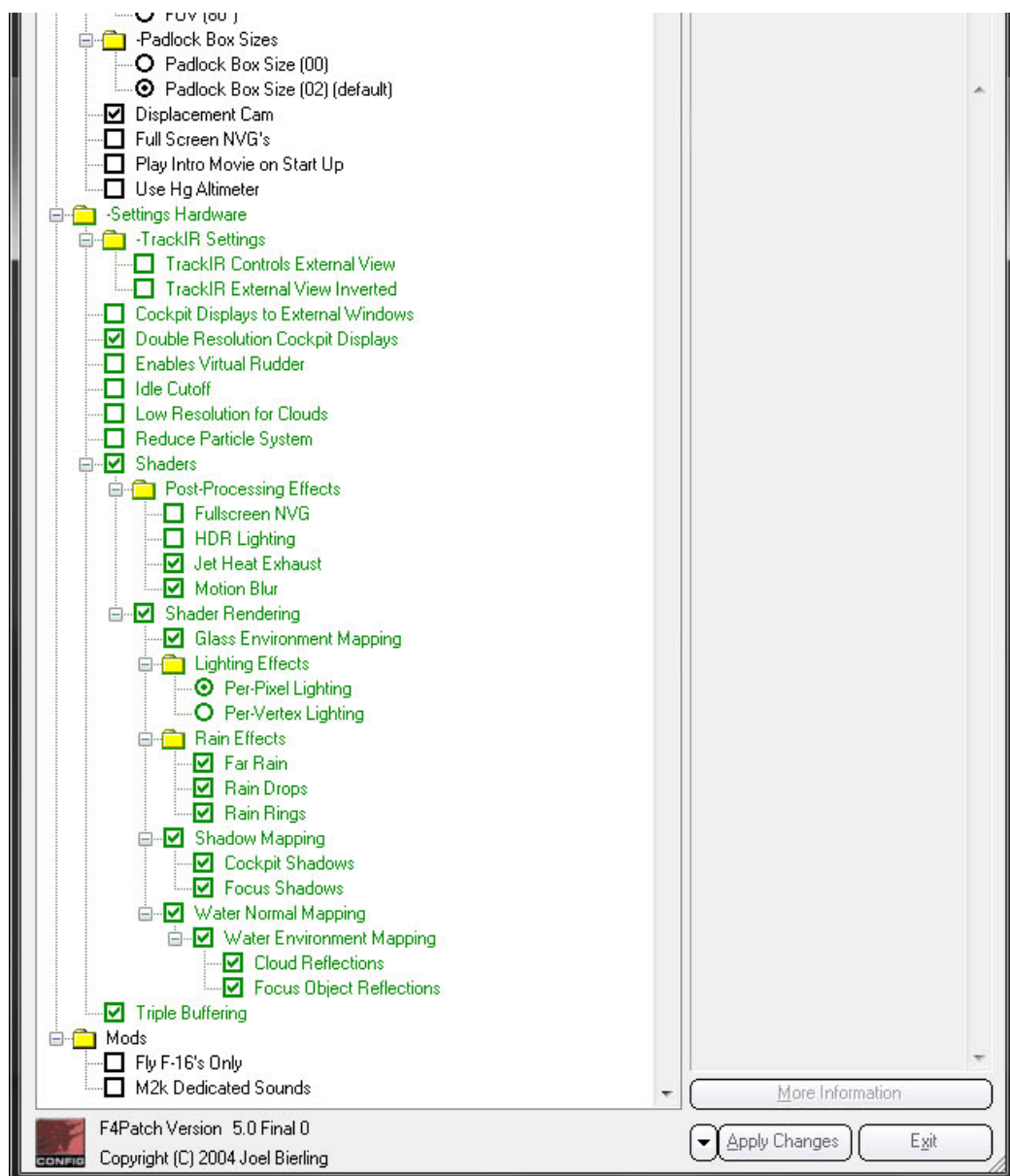
Procedura di installazione:

- ☐ Estrarre il file Falcon BMS 4.32 Setup.zip nella cartella Falcon BMS 4.32 Setup
- ☐ Avviare i vari Falcon_bms_4.32_update.exe ed indicare come cartella di destinazione sempre Falcon BMS 4.32 Setup (la stessa cartella in cui avete estratto il setup)
- ☐ Inserire il CD di Falcon 4.0 della Micropose o montare la relativa immagine
- ☐ Eseguire il file Setup.exe nella cartella Falcon BMS 4.32 Setup
- ☐ Eseguire l'istallazione accertandosi che abbia riconosciuto i vari update

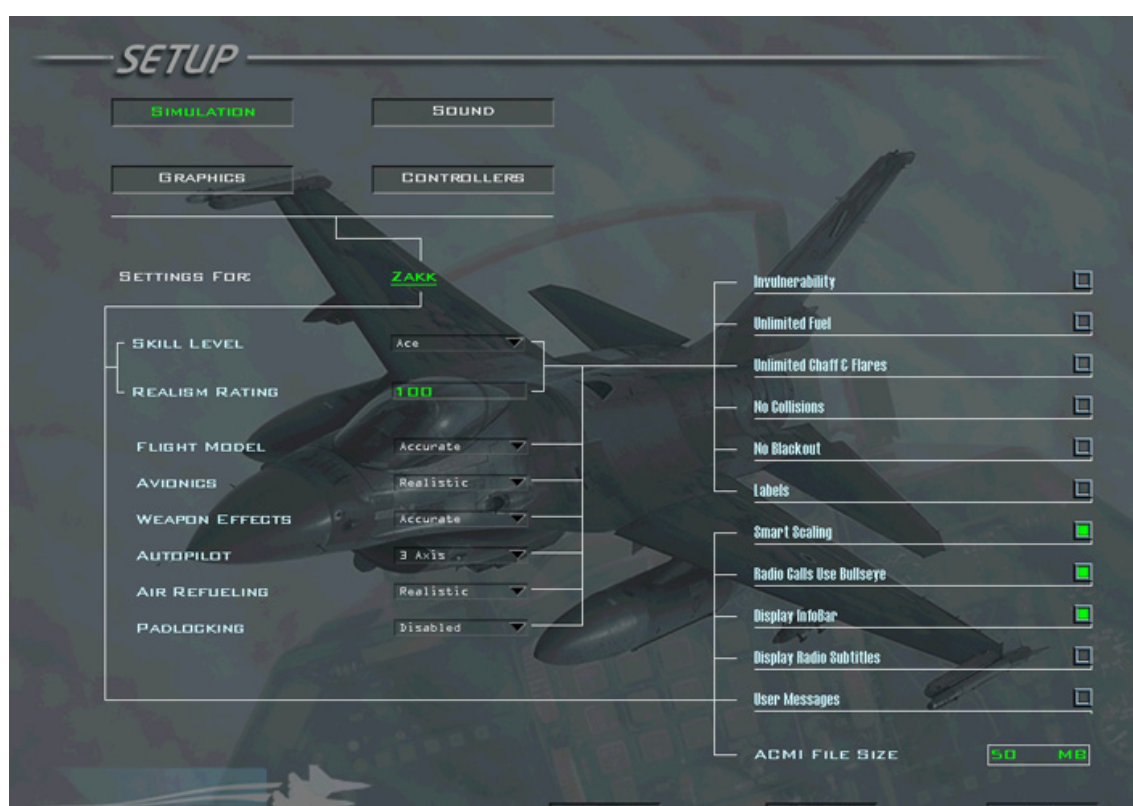
Prima configurazione:

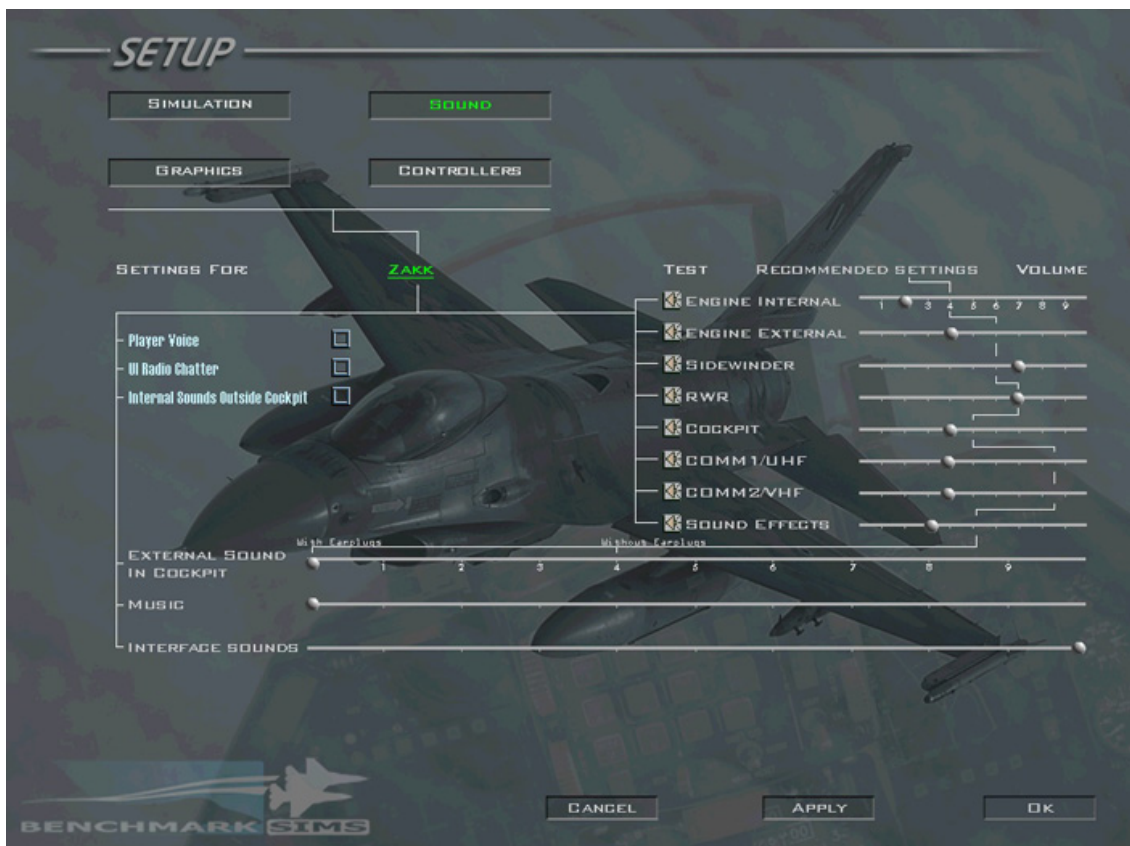
Far partire il file Config.exe nella cartella di istallazione Falcon BMS 4.32 ed impostare come l'immagine seguente

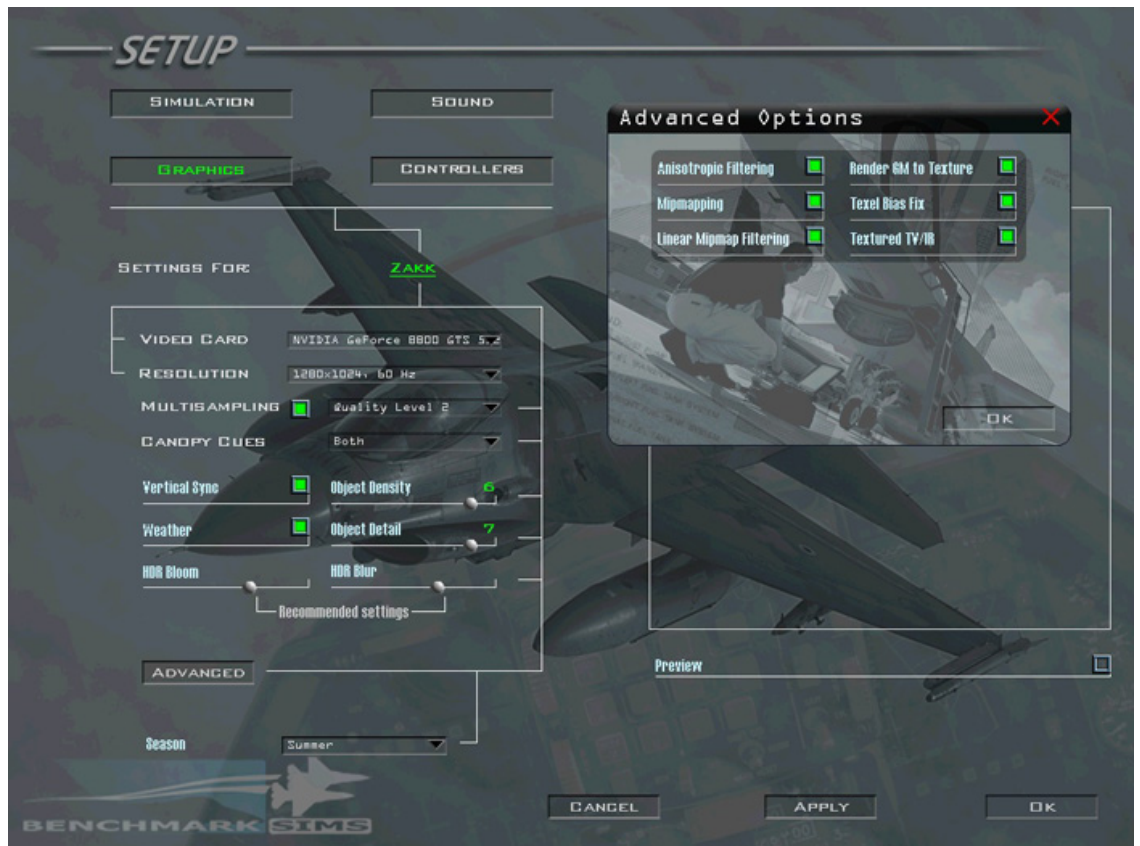




Aprire l'eseguibile di Falcon ed impostare in setup le seguenti impostazioni







Ed infine ma IMPORTANTISSIMO aprire le seguenti porte sul router

TCP e UDP 2934, 2935, 2936, 2937

Fonte: AMVI <http://www.amvi.it/forum/falcon-bms-4-32u4-guida-installazione-ufficiale-amvi-t16093.html>

Lucky_ST

Oggetto: Re: Falcon BMS, COME INIZIARE! (installazione) Ven Feb 08, 2013 1:54 am

dottore una domanda,,,

il mio falcon soffre di amnesia... ogni volta che avvio il gioco devo resettare i tasti del joy.... normale? è la razza?

=^AB^=Pegasus

Oggetto: Re: Falcon BMS, COME INIZIARE! (installazione) Ven Feb 08, 2013 6:24 am



devi memorizzare il profilo con save? magari?

Se un uomo non è disponibile a rischiare qualcosa per le proprie idee, o le sue idee non valgono nulla o non vale nulla lui. (Ezra Pound)



www.gametracker.com/player/%3D%5EAB%5E%3DPegasus/109.168.106.102:2332/b_560x95.png
border="0" alt="" />

=^AB^=X Ray

Oggetto: Re: Falcon BMS, COME INIZIARE! (installazione) Ven Feb 08, 2013 9:46 am

ed ogni volta che avvi falcon devi avere collegate sempre le stesse periferiche tipo joustick o pad, anche le penne bluetooth rompono le palle

Lucky_ST

Oggetto: Re: Falcon BMS, COME INIZIARE! (installazione) Ven Feb 08, 2013 3:18 pm

=^AB^=Pegasus ha scritto:

devi memorizzare il profilo con save? magari?



certo che faccio save del profilo

=^AB^=x ray ha scritto:

ed ogni volta che avvi falcon devi avere collegate sempre le stesse periferiche tipo joustick o pad, anche le penne bluetooth rompono le palle

vabbe lasciero tutto collegato

Falcon BMS, COME INIZIARE! (installazione)

Crea forum | [phpBB](#) | forum gratis di aiuto | Contributo | Segnala un abuso